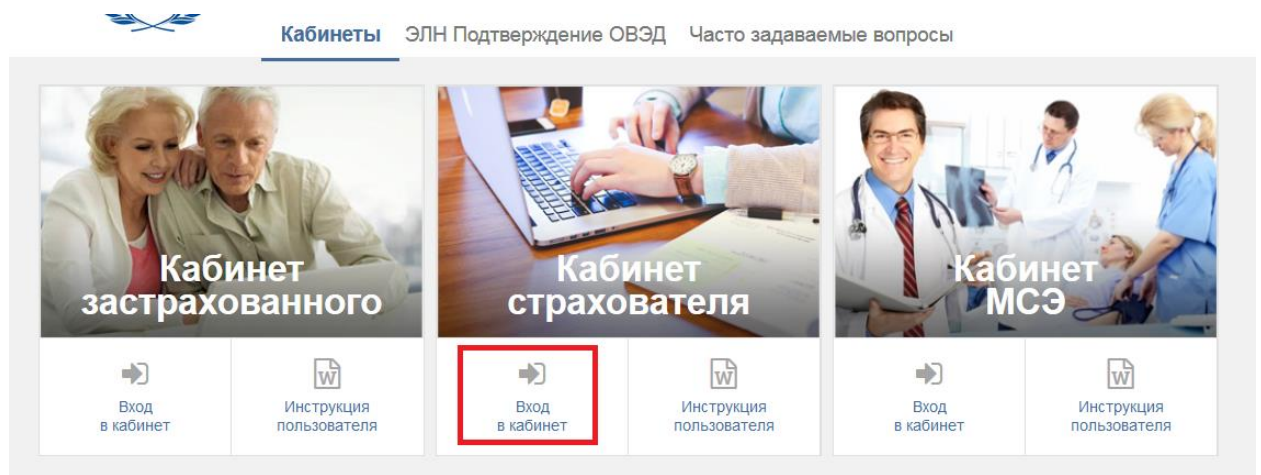
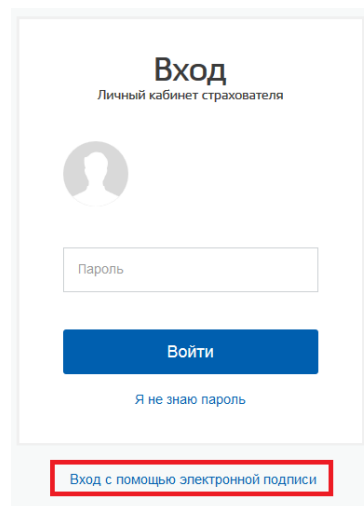


Как подтвердить ОКВЭД через кабинет страхователя?

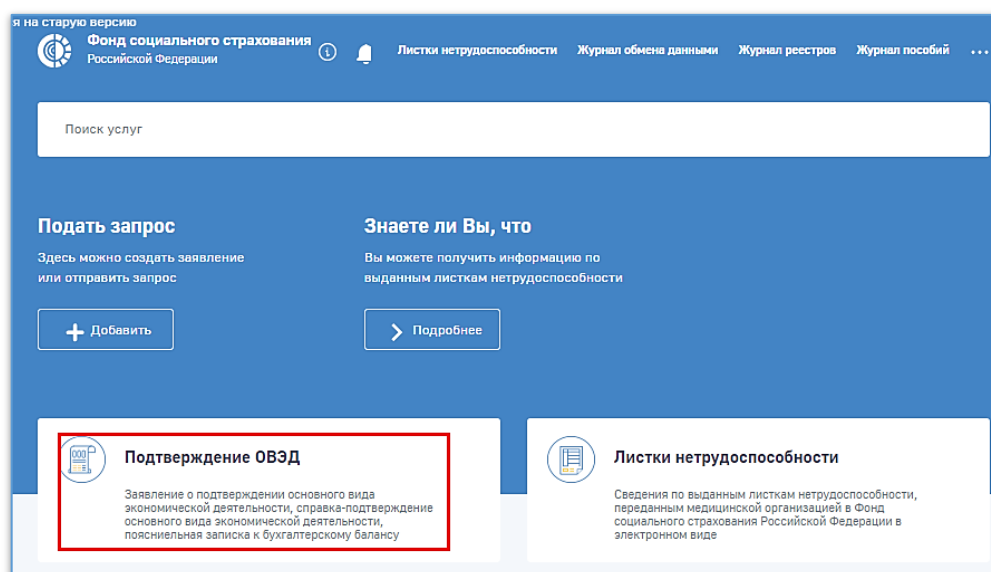
- 1) Зайдите в кабинет страхователя, расположенный по адресу lk.fss.ru.



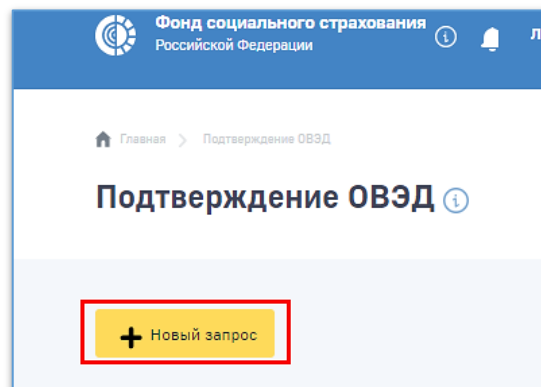
Авторизация в кабинете страхователя происходит через Единую систему идентификации и аутентификации сайта государственных услуг gosuslugi.ru. Для входа в кабинет страхователя необходимо быть зарегистрированным на сайте государственных услуг как хозяйствующий субъект. При авторизации необходимо использовать вход с помощью электронной подписи.



- 2) В личном кабинете страхователя выберите пункт «Подтверждение ОКВЭД»;



- 3) Создайте новое заявление на подтверждение ОКВЭД, нажав «+Новый запрос»;



- 4) Заполните все необходимые поля;

Распределение доходов и поступлений за предыдущий финансовый год					
Код по ОКВЭД	Наименование вида экономической деятельности	Доходы по виду экономической деятельности (тыс.руб.)	Целевые поступления и финансирование (включая бюджетное финансирование, гранты и т.п.) (тыс.руб.)	Доля доходов и поступлений, соответствующая коду ОКВЭД по данному виду экономической деятельности, в общем объеме выпущенной продукции и оказанных услуг (%)	Численность работающих
35.11.4	Производство электроэнергии, получаемой из возобновляемых источников энергии, включая выработанную солнечными, ветровыми, геотермальными электростанциями, в том числе деятельность по обеспечению их работоспособности	666666	123243	-	-
71.34.2	Аренда горного и нефтепромыслового оборудования	123123123	132123132	-	-

- 5) Сохраните и отправьте Заявление в Фонд социального страхования, выбрав пункт «Отправить» в разделе «Действия».

Просмотр запроса на подтверждение ОКВЭД ?

Назад

Действия

Заявление

Справка

3

Справка-подтверждения основного вида экономической деятельности

Наименование страхователя:ОГРН:

Редактировать

Отправить

Удалить